


Popis příkazů v kontextovém menu

Kontextové menu lze aplikovat na prvek repository, jehož detail je aktuálně zobrazen.

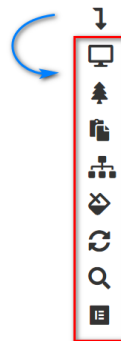
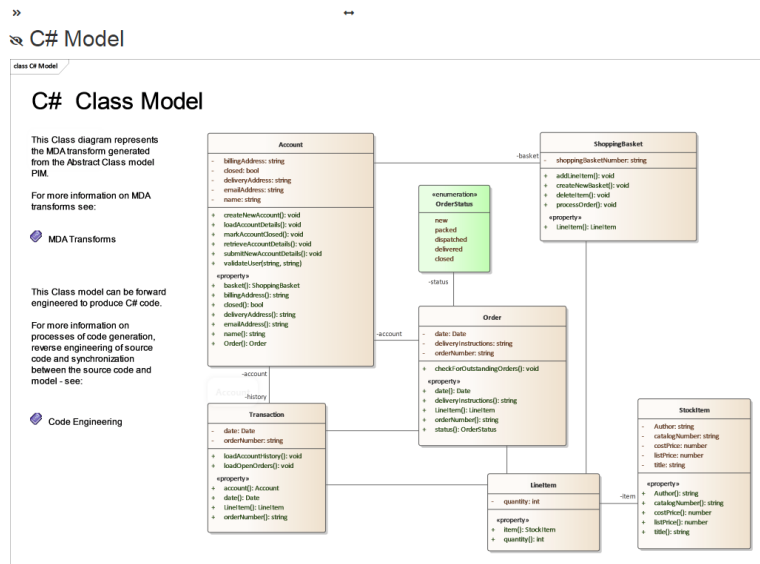
Prvky tohoto kontextového menu, se mohou lišit podle typu prvku, který je zobrazen. Tedy jiné příkazy mohou být dostupné, pokud je zobrazen detail diagramu a jiné, pokud detail elementu. Některé příkazy jsou společné pro všechny typy a zobrazují se tedy vždy.



Pomocí  si zobrazíte kontextové menu.



Pro otevření rozbalovacího menu s možnostmi vztahujícími se k artefaktu, uživatel klikne levým tlačítkem myši na ikonku šipky v pravém horním rohu detailu artefaktu.



Menu je rozbaleno.

Seznam příkazů kontextového menu:

- Celá obrazovka
- Najít v repozitory browseru
- Kopírovat URL adresu
- Kopírovat EA adresu
- URL pro přímý přístup
- Vynucené obnovení
- Zoom
- Elementy na diagramu

Revision #14

Created 28 April 2022 13:30:22

Updated 23 July 2024 08:59:25 by Karolína Kavanová